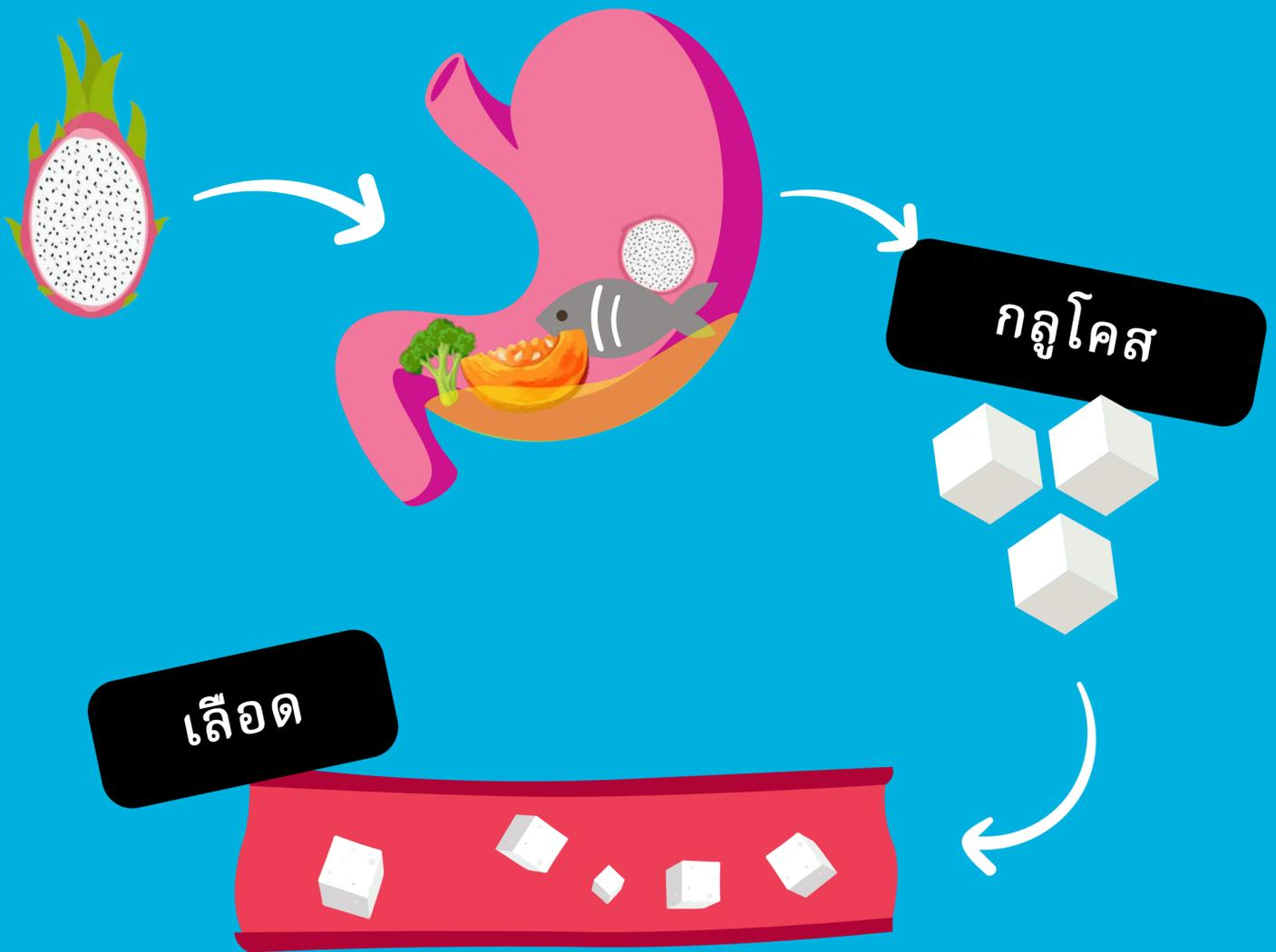




โรคเบาหวานชนิดที่ 1 คืออะไร ?

เป็นโรคที่ส่งผลกระทบต่อร่างกาย
ในการนำ**กลูโคส**ไปใช้


สิ่งที่เกิดขึ้นในร่างกายหลังทานอาหาร
สำหรับผู้ที่เป็นโรคเบาหวานชนิด 1




เมื่อรับประทานอาหารเข้าไปน้ำตาลกลูโคส
จากอาหารที่จะเข้าสู่กระแสเลือด



โรคเบาหวานชนิดที่ 1 คืออะไร ?



ตับอ่อนมีหน้าที่ในการผลิตอินซูลิน




อินซูลินช่วยลำเลียงน้ำตาลกลูโคส
ที่เราทานเข้าไปนั้นเข้าสู่เซลล์ในร่างกายเรา



โรคเบาหวานชนิดที่ 1 คืออะไร ?

กลไกนี้จะทำให้ร่างกายได้รับ
พลังงานที่ต้องการ



HELLO
TYPE 1

โรคเบาหวานชนิดที่ 1 คืออะไร ?

เกิดอะไรขึ้นเมื่อคุณเป็น
โรคเบาหวานชนิดที่ 1

ตับอ่อนของคุณ
ไม่สามารถผลิต
อินซูลินได้



ไม่มีอินซูลิน

น้ำตาลในเลือด



ส่งผลให้น้ำตาลกลูโคสไม่สามารถเข้าสู่
เซลล์ร่างกายได้ตามปกติ
จึงทำให้ระดับน้ำตาลในเลือดของคุณพุ่งสูง
มากเกินไป



โรคเบาหวานชนิดที่ 1 คืออะไร ?

และการที่ระดับน้ำตาลในเลือดที่สูงมากเกินไปนั้น
เป็นสาเหตุของอาการป่วย





โรคเบาหวานชนิดที่ 1 คืออะไร ?

อาการแสดงที่พบได้บ่อยของ
โรคเบาหวานชนิดที่ 1 มีอะไรบ้าง?



ปัสสาวะบ่อย



กระหายน้ำ
ตลอดเวลา



หิวตลอดเวลา



โรคเบาหวานชนิดที่ 1 คืออะไร ?

อาการแสดงที่พบได้บ่อยของ
โรคเบาหวานชนิดที่ 1 มีอะไรบ้าง?



น้ำหนักลด

Zzz



เหนื่อยตลอดเวลา

สายตารำมัว

E
FP
TOZ
LPEDAZO
1875787133